

スキャナー等で読み取ったPDFや画像化されたPDFもOCR処理で文字部分を認識し、編集が可能な文書データに変換することができます。

 **SkyPDF® Standard 7** /  **SkyPDF® Professional 7** +  **SkyPDF® Converter 7**

The screenshot shows the KyPDF Converter application window. The 'ホーム' (Home) tab is selected, displaying a ribbon with icons for file operations (add, delete, view, print), conversion (Word, Excel, PowerPoint, PDF, Text), and settings. The main area shows a preview of a document titled '万葉集' (Manyōshū). The 'ページビュー' (Page Preview) view is active, showing two pages of the document. The first page is highlighted with a red box and a checkmark, indicating it is selected. The second page is also highlighted with a red box and a checkmark. The application is running on a Windows 10 desktop, with the taskbar showing the Start button and several open applications including Word, Excel, and the KyPDF Converter itself.

ホームタブ 【ホーム画面】

ビュータブ

変換し

Word Excel

万葉集

ファイル名 言語 変換状況

万葉集10000.p.pdf 日本語 待機中

対象ファイル一覧

読み込んだ変換対象
ファイルを一覧表示

ページビュー

ページビューで選択した
ページを表示します。

ページビュー

選択しているファイルのページを
サムネイル表示します。

Word Excel PowerPoint PDF Text 变换中止

PDFファイルを
ドラッグ&ドロップで
読み込むことができます。

右クリックからの
一発変換も！

選択しているファイルのページをサムネイル表示します。

PowerPointファイル

※ 元々、画像として貼り付けられたものや円グラフ、棒グラフ、折れ線グラフなどは、図形として抽出されます。



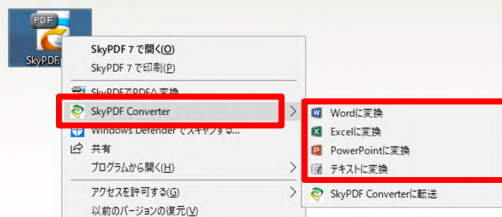
PDFをOfficeやテキストファイルにカンタン逆変換

PDFをOfficeファイルなどに変換

PDFをOfficeファイル（Word／Excel／PowerPoint）や、テキストファイルに変換でき、PDF資料をもとに報告書等を作成する場合などデータの再利用・再編集が容易に行えます。

カンタン操作で、複数ファイルも一括変換

PDFを右クリックして、ファイル形式を指定するだけのカンタン操作でデータ変換できます。プレビュー画面を確認しながらのデータ変換にも対応しています。また、複数ファイル（最大20ファイル）を一括変換することもできます。



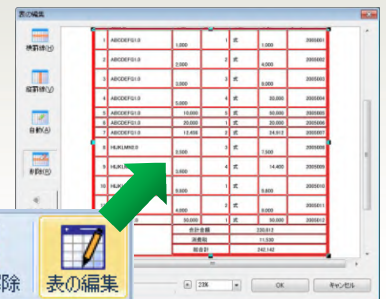
レイアウトを保持したまま高精度に再現

元のレイアウトを保持したまま、段落や図表を識別してWord／Excel／PowerPointで再現します。レイアウトの大きな崩れがなく、Excel表の再利用、PowerPointのプレゼンテーションの再編集など様々な場面でご活用いただけます。

表の編集

表認識された領域において、縦横の線の挿入、削除などの編集が可能です。Excelでの編集に最適です。

【表の編集】



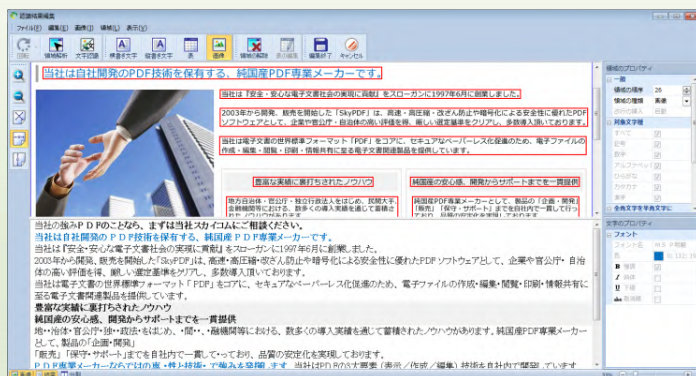
[表の編集] (メニューバー) :
[領域] → [表の編集]



透明テキストを埋め込んだPDFに再変換／編集

スキャナー等で読み取ったPDFや、画像が挿入されているPDFも、OCR処理で文字部分を認識し、その結果を透明テキストとして埋め込んだPDFに再変換できます。これにより、テキストコピーや文字検索が可能になります。

また、OCR処理で文字部分を認識する際、誤ったテキストが埋め込まれる場合がありますが、編集機能を使って修正することができます。



変換時の出力方法を設定

出力先やファイルを開くアプリケーションなどの出力指定、画像PDF（スキャナーで読み取ったPDFなど）や、画像ファイルを変換する際の画像処理および文字認識に関する詳細設定を行えます。

< 主な設定 >

- 出力解像度（96～400DPI）
- カラー指定（白黒／グレー／カラー）
- フォント指定
- ノイズ除去
- 画像傾き補正
- 自動文字修正
- 類似文字自動補正
- 斜体認識

Wordの流し込み編集

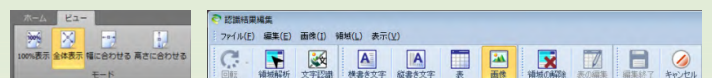
Wordへの変換は、レイアウト優先の「テキストボックス変換」に加え、文字や段落の挿入／流し込みが可能な「段組み変換」が選択できます。

二ヶ国語対応（日本語／英語）

英語文章の変換にも対応。出力言語を指定することができます。

直感的な操作性

シンプルかつわかりやすいアイコン表示で直感的に操作でき、変換・編集作業をスピーディーに行えます。



本製品はPDF作成・編集クライアントソフトウェア「SkyPDF Standard 7」または「SkyPDF Professional 7」のオプション製品となります。

【対応ファイル形式】

入力（変換対象）ファイル【変換元】	出力ファイル【変換後】
<ul style="list-style-type: none"> テキスト埋込型PDF（テキストを含む通常のPDF） 透明テキスト埋込型PDF（テキスト部が透明化されて埋め込まれたPDF） 	<ul style="list-style-type: none"> Word 変換（.doc） Excel 変換（.xls） PowerPoint 変換（.ppt） テキスト 変換（.txt）
<ul style="list-style-type: none"> 画像型PDF（テキストが画像化されたPDF） 画像ファイル（JPEG／BMP／PNG／TIFF／GIF） 	<ul style="list-style-type: none"> Word 変換（.doc） Excel 変換（.xls） PowerPoint 変換（.ppt） テキスト 変換（.txt） PDF 変換（.pdf） <p>※PDF変換形式は、「テキスト埋込型PDF」「透明テキスト埋込型PDF」から選択できます。</p>

推奨動作環境、対応フォーマットについては「SkyPDF Standard 7」「SkyPDF Professional 7」の製品情報をご覧ください。

- Microsoft、Windows、Office は、米国 Microsoft Corporation の米国およびその他の国における商標または登録商標です。
- その他本カタログに記載されている会社名、ブランド名および商品名は、すべて各所有者の商標または登録商標です。

本カタログの記載内容は、製品の改良等のために予告なく変更する場合がございます。

